УР ЧАДВАР ШАЛГАХ ҮНЭЛГЭЭНИЙ ХУУДАС

Салбарын ангилал	Үйлдвэрлэл	Төрөл	Холбох

Шалгалтын хугацаа : 4 минут

Ⅰ. Даалгаварын бүрдэл

Ангилал	Даалгаварын нэр	Шалгалтын хугацаа	Бусад
1-р даалгавар	Сүлбээр тогтоох	1 мин	-
2-р даалгавар	Ажлын хэрэгсэл өлгөх	1 мин	-
3-р даалгавар	Холбох	2 мин	Электрон багаж хэрэгсэл ашиглана

Ⅱ.

Даалгавар ба зураг

Test 1. Тест 1. Сүлбээр тогтоох (1минут)

Даалгавар

- Зурганд заасны дагуу өгөдсөн сүлбээрийг өнгө, хэлбэр, хэмжээний дагуу тааруулан ажлын хавтан дээр тогтооно уу.

1. Зураг

Салбарын ангилал	Үйлдвэрлэл	Төрөл	Join



<좌측면> Left Side image

<정면> Front Side image

[Сүлбээр тогтоох хавтан : Хэмжээ : 380 x 380mm]

Тест 2. Ажлын хэрэгсэл өлгөх 1минут

Даалгавар

- 작업물 걸이대에 지급된 링을 규격에 맞게 거십시오.

Салбарын ангилал	Үйлдвэрлэл	Төрөл	Join

Ажлын хэрэглэлийн өлгүүрийн хэмжээнд тааруулан өгөгдсөн цагирагийг өлгөнө үү.

[Ажлын хэрэглэлийн өлгүүр : цагираг φ 50mm]



<링 걸이대>

<링>

<Цагирагийн өлгүүр>

<Цагираг>

<작업 예시>

< Даалгаварын жишээ>

Салбарын ангилал	Үйлдвэрлэл	Төрөл	Join

Тест 3. Холбох (2минут)

1. 요구사항

Салбарын ангилал	Үйлдвэрлэл	Төрөл	Join

Даалгавар

- Өгөгдсөн багаж хэрэгслийг ашиглан нийлүүлэн холбох хэсгээр хавтангуудыг тааруулан холбож шалгагчийн зааварын дагуу буцаан салгана.

2. Зураг

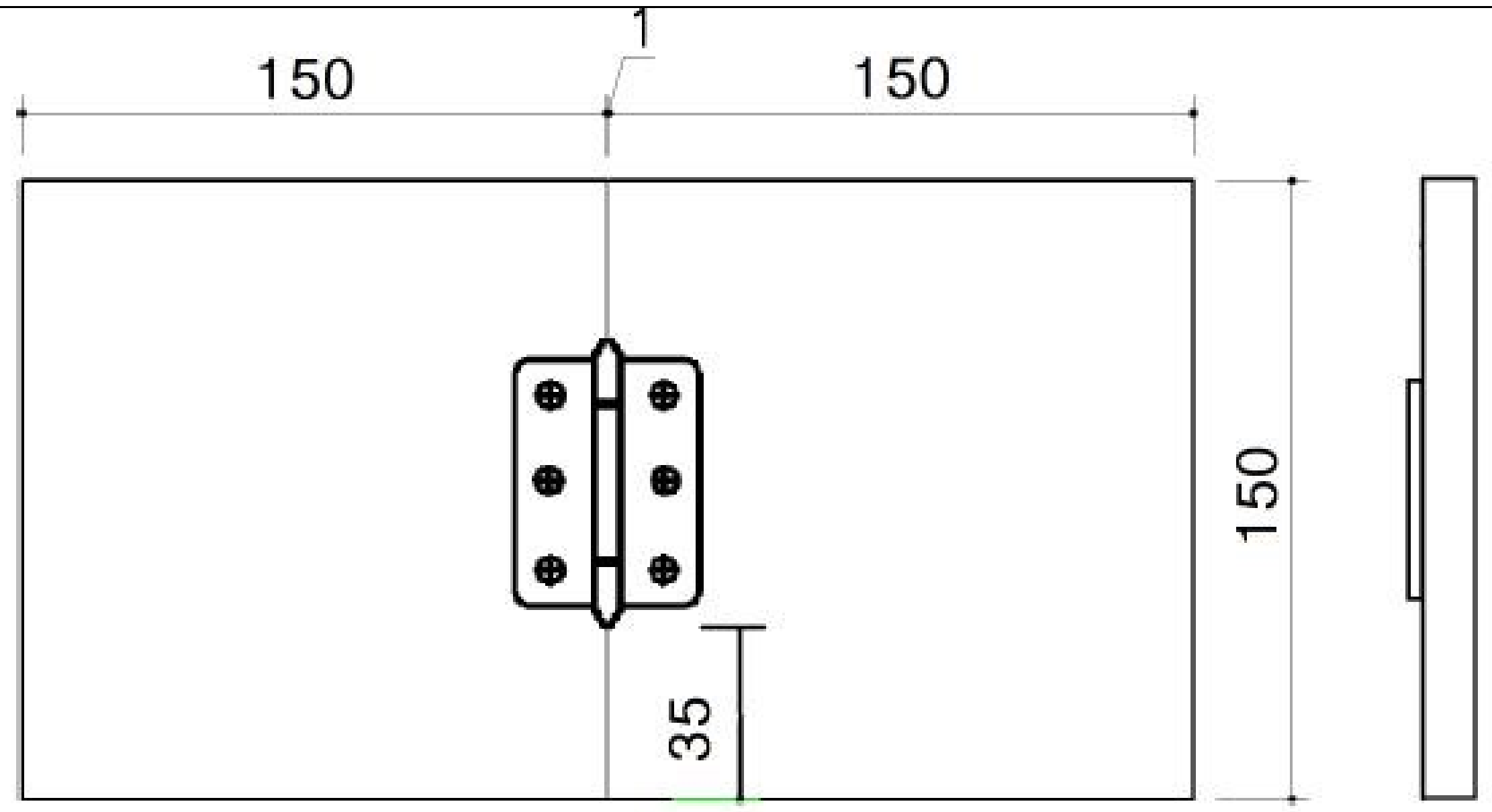

Даалгавар гүйцэтгэх заавар

1. бэлдсэн нугасыг хадах байршил ба тоонд тааруулан заасан хугацаанд зурганд заасан байршилд нугасыг тогтооно.

Модон хавтан хооронд 1мм зай авч нугасаа тогтоох ёстой.

2. Нугас тогтоосны дараа модон хавтан нугалагдахгүй байвал хамгийн доод оноо өгөхийг анхаарнауу.
3. Шалгагчийн зааврын дагуу буцаан салгана уу.
4. Угсарсаны дараа модон хавтангууд хоорондоо 20 мм дээш зөрж байвал доод оноо өгөхийг анхаарна уу.

<Даалгаварын жишээ>



<작업 예시> example



<접었을 때 단면> when folded

III. Шалгалт өгөгчийн анхаарах зүйлс

Даалгаварыг биелүүлэх явцад осол гэмтэл гарахгүй байх талаар анхаарна уу.

1. Бүх даалгаварыг шалгагч эхлэх дохиог зарлахад эхэлж, дуусах дохио өгөхөд ажлаа зогсооно уу. Эхлэх дохио өгөхөөс өмнө урьдчилан эхлэх, дууссаны дараа үргэлжлүүлэн даалгавараа хийх тохиолдолд хамгийн доод оноо өгөх тул анхаарна уу.

2. Шалгагч шалгалт дууссаныг зарлахад шалгалт өгөгч тэр дор нь даруй ажлаа зогсоон үнэлгээ хийгдэж дуустал байрандаа хүлээнэ. Үнэлгээний оноо өгөгдсөний дараа дараагийн шалгалт өгөгчид зориулан багаж хэрэгслийг анхны байсан байранд нь тавьна уу.
(Боосон боолтыг тайлна уу.)

3. Даалгавар тус бүрийг аль болох хурдан, зөв хийж даалгавараа гүйцэтгэсний дараа шалгалт өгөгч нь гараа өргөн шалгагчид даалгавараа дуусгасныг мэдэгдэнэ үү.

4. Даалгавараа шуурхай оновчтой гүйцэтгэсэн хэдий ч хэт хүчлэх эсвэл шаардлагагүй үйл хөдлөлөөр шалгалтын багаж хэрэгсэлийг эвдэлж гэмтээх

тохиолдолд хамгийн доод үнэлгээ авахыг анхаарна уу.

5. Шалгагчийн зааварыг дагахгүй байх, шалгалтын дэг журмыг зөрчсөн тохиолдолд шалгалтаас хасах тул анхаарна уу.

7.Холбох даалгаварыг гүйцэтгэхдээ заавал ажлын бээлийн зүүж багаж хэрэгслийг зөв аргаар ашиглан осол аваар гаргахгүй байх талаар анхаарна уу.

8.Осол аваар гарвал тухайн даалгаварт хамгийн доод оноо өгөхийг анхаарна уу.

V.
Шалгалтын байрны тоноглолын жагсаалт

Төрөл	Холбох

Ангилал	Дугаар	Багаж, тоноглолын нэр	Хэмжээ	Нэгж	Тоо ширхэг	Бусад
1-р даалгавар	1	Ажлын ширээ	1,400x1,000x700mm	ширхэг	2	
//	2	Сүлбээр байрлуулах иж бүрдэл	Үйлдвэрийн	бүрдэл	2	Сүлбээр : 36 ш Сүлбээрийн хайрцаг Сүлбээр тогтоох хавтан
//	3	Секунд хэмжигч	үйлдвэрийн стандарт	ширхэг	2	
2-р даалгавар	4	Ажлын ширээ	1,400x1000x700mm	ширхэг	2	
//	5	Өлгүүр иж бүрдэл	Үйлдвэрийн	бүрдэл	2	Цагираг 36 ширхэг (3 төрөл)
//	6	Секунд хэмжигч	үйлдвэрийн стандарт	ширхэг	2	
3-р даалгавар	7	Ажлын ширээ	1,400x1,000x700mm	ширхэг	2	
//	8	Модон хавтан	150*150*18	ширхэг	2	4 хүнд 2 ширхэг
//	9	Модны шруп	□ 3-15mm	ширхэг	10	3-15mm 1 хүнд 8 ширхэг

Салбарын ангилал	Үйлдвэрлэл	Төрөл	Join

//	10	Отвертка	Электрон багаж	ширхэг	1	4-6 хүнд 1 ширхэг
//	11	Нугас	3"	ширхэг	1	